

■ 연수안내

2021. 학부모 연수	Zoom 회의 ID와 비밀번호: 연수 전날 핸드폰 문자 전송
--------------	--------------------------------------

■ 화상연수 환경

- 데스크탑&카메라(웹캠), 노트북, 스마트폰 중 1택(노트북 권장)
- 휴대폰 용 이어폰(마이크 기능 있는 것)
- 온라인 접속이 가능한 장소, 소음이 없는 공간
- <http://zoom.us/> 에서 프로그램 설치 또는 스마트폰 어플 설치(ZOOM Cloud Meetings)

■ 출결 및 유의사항

- 출석확인을 위해 본인 얼굴이 꼭 보여야 합니다. '비디오 참가-비디오 켜기'
- ZOOM 입장 시 실명(자녀학교)으로 이름 변경. 예) 홍길동(특수초등학교)
- '오디오, 비디오 참가' 설정, 입장 후 **음소거**
- 연수가 끝나면 보내드리는 url주소로 만족도조사를 제출해주시기 바랍니다.(출결확인)
- 로그기록이 저장됩니다. 연수 시간을 꼭 지켜주시기 바랍니다.
- 안정적 운영을 위해 **연수 시작 20분 전에 회의방에 입장** 해 주시기 바랍니다.

■ 줌(zoom) 사용 방법 안내

단재교육연수원 유튜브 채널

'4분만에 이해되는 줌 화상회의 참여하기'

연수 전에 꼭 동영상을 시청해 주세요.

(연수 시 돌발상황을 예방할 수 있어요)

<https://www.youtube.com/watch?v=Npv2slyObcQ>

이 브라우저는 곧 지원 중단됩니다. 최적의 환경을 위해 브라우저를 업데이트하세요.

충청북도단재교육연수원

동영상 20개

원격교육의 숲, 함께 걷는 벚꽃길 충청북도단재교육연수원 유튜브 채널입니다.

채널 구독중

충청북도단재교육연수원의 최신 동영상

사칭함

Zoom 영상방

4분만에 이해되는 줌 회의 참여하기

3:53

줌 화상회의 참여하기

충청북도단재교육연수원

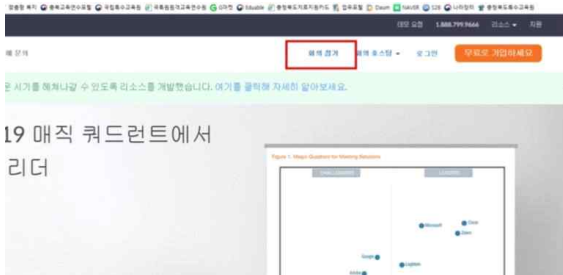
3주 전 · 조회수 19회

줌 화상회의 참여 방법을 안내드립니다. 0:17 PC에서 회의 참여하기 1:57 : 마트폰에서 회의 참여하기.

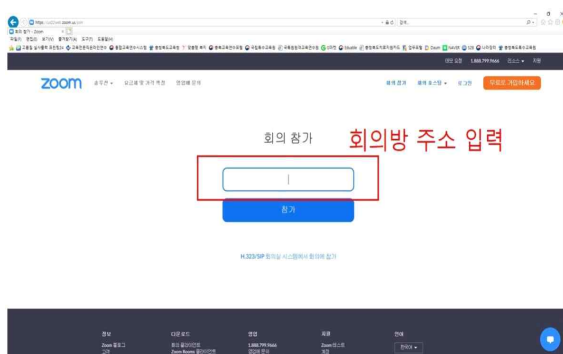
노트북(PC)

- ▷ <http://zoom.us/> 접속
- ▷ 프로그램 다운로드
- ▷ 회의 참가

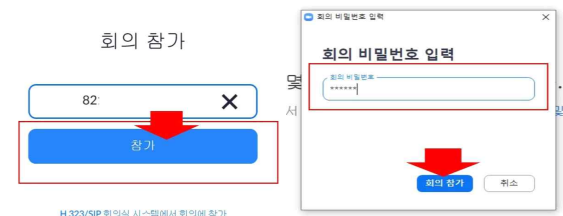
① 회의 참가



② 회의방 주소 입력




③ 참가⇒회의 비밀번호 입력



▷ 오디오, 비디오 참가

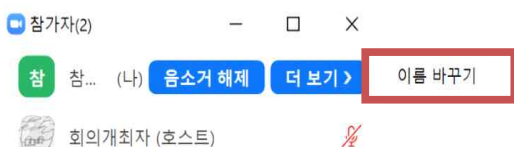
(오디오 테스트하여 소리가 잘 들리는지, 마이크가 작동되는지 확인)

▷ 음소거 확인



마이크로 소리가 들어가지 않도록 하고, 발표 시에 해제

▷ 이름 변경

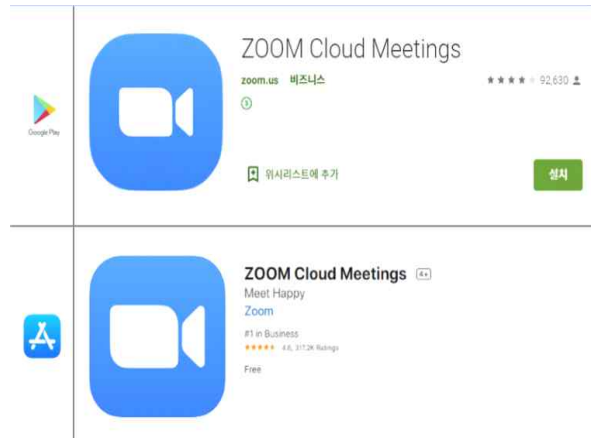


번호.학부모성명(자녀학교)로 변경 예)1.홍길동(특수초)

▷ 출석체크 : 연수 후 url주소로 만족도조사 제출

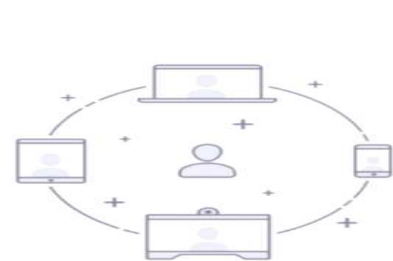
스마트폰

▷ 어플 설치(zoom 공식 앱)



▷ 어플 실행

회의 시작
바로 비디오 회의를 시작하거나 참가합니다



회의 참가

▷ 회의 참가

-회의 방 주소 및 비밀번호 입력



<PC와 동일>

▷ 오디오, 비디오 참가

▷ 음소거 확인

▷ 이름 변경 예) 1.학부모성명(자녀학교)

▷ 출석체크:연수 후 url주소 만족도조사 제출